ERMITTLUNGEN

18 Festnahmen nach Millionenbetrug im Internet

BAMBERG/PRISTINA – Kriminelle sollen Anleger aus ganz Europa im Internet um Millionen betrogen haben. 18 Verdächtige seien in der Republik Kosovo festgenommen worden, teilte die Generalanwaltschaft Bamberg am Dienstag mit. Die Ermittler stellten dort sieben Fahrzeuge, circa 160.000 Euro Bargeld und mehrere Konten mit rund 700.000 Euro sicher. **dpa**

Telefontarife

Mo.–Fr. Uhrzeit	Ferngespräche Vorwahl	Cent/Min.
0–7	01028	0,10
7–8	01011	0,49
8–9	01078	0,61
9–18	01078	1,17
18–19	01011	0,49
19–24	01078	0,61

Mo.–Fr.	Ortsgespräche	
0–7	01028	0,10
7–12	01038	1,49
12–18	01038	1,49
18–19	01038	1,49
19–24	01052	0,89

Mo.–So.	Festnetz zum Handy	
0–24	01078/01052	1,74/1,75

Mo.–So. Land	Gespräch ins ausl. Festnetz Vorwahl	Cent/Min.
Frankreich	01086	0,57
Griechenland	01086	0,75
GB	01086	0,59
Italien	01086	0,82
Niederlande	01086	0,61
USA	01086	0,85

Alle Anbieter mit kostenloser Tarifansage. Abrechnung im 60-Sekunden-Takt; Tarife gelten inklusive MwSt.; Konditionen der Anbieter können sich täglich ändern; Nutzung nur von einem Festnetzanschluss der Deutschen Telekom möglich.
Stand: 06.04.2021, 16.30 Uhr Quelle: **www.biallo.de**

Global denken, lokal kaufen

Das Weddinger Start-up Regional Hero will kleinen örtlichen Geschäften mit einem neuartigen Gutschein-System helfen. Die Nachfrage ist groß

DENNIS MEISCHEN

BERLIN – Pascal Schreiber weiß, wie schwer es lange war, kleine bis mittelgroße Unternehmen von der Digitalisierung zu überzeugen. „Gerade im lokalen Einzelhandel wurde erst durch die Corona-Krise ein viel größeres Verständnis hierfür geweckt“, sagt der Geschäftsführer und Co-Gründer von Regional Hero, „daran wollen wir anknüpfen.“ Wichtig sei, dass die digitalen Lösungen simpel und für alle nachvollziehbar blieben. „Unser Ziel ist eine anschauliche Plattform, die kleine regionale Läden trotzdem noch konkurrenzfähig macht gegenüber großen Unternehmen mit hohem Budget und eigenen Marketing-Teams“, so Schreiber. Eine solche Plattform hat das Start-up Regional Hero aus Wedding nun mit der B-Card entwickelt – ein Gutscheinsystem, das 2020 sogar einen der sechs Innovationspreise Berlin-Brandenburg gewinnen konnte.

Regional Hero ging im Mai 2020 aus dem Nonprofit-Projekt Helfen.Berlin hervor, das die Folgen des ersten Lockdowns für den lokalen Einzelhandel mit Lieblingsort-Gutscheinen abzumildern versuchte. Nun wollen die Gründer die Erfolge dieser Initiative auch jenseits der Corona-Krise kommerziell weiterführen. „Mit der Unterstützung von Helfen.Berlin wurden innerhalb von sechs Wochen über 2600 registrierte Gutscheine im Wert von 1,6 Millionen Euro verkauft“, sagt Schreiber, „daraus soll ein langfristiger Ansatz entstehen, die Region und die lokale Wirtschaft zukunftsfähig zu machen und insgesamt zu stärken.“

Die Idee hinter der B-Card: Die Gutscheine, ob physisch oder per App verwendet, sollen nur lokal eingelöst werden können – und das Geld so innerhalb der Region bleiben. „Unser Kernprodukt ist ein gebündeltes, interaktives Netzwerk-Guthaben, durch das auch Online-Bezahlmöglichkeiten sowie Spenden an die teilnehmenden Geschäfte möglich sind“, sagt Schreiber.

Pascal Schreiber (l.) und Gregor Arndt sind die Gründer des Start-ups Regional Hero. Im vergangenen Jahr gewannen sie mit ihrer Idee einen der Innovationspreise Berlin-Brandenburg. FOTO: REGIONAL HERO

Stadtguthaben und regionale Gutscheine sind an sich nichts Neues, die B-Card setzt aber darauf, dass möglichst alle wirtschaftlichen Akteure einer Region mit eingebunden werden. „Mit uns können größere Gewinner der Krise somit etwas an kleinere Betriebe mit pandemiebedingten Problemen zurückgeben“, sagt Schreiber, „und zwar, indem sie die B-Card als sozialversicherungsfreien Sachbezug an ihre Mitarbeiter verschenken.“ Dadurch bleibe der Standort Berlin für die eigene Belegschaft und auch potenzielle Neubewerber aus dem Ausland weiter attraktiv, was auch den großen Unternehmen nütze: „Sie leisten damit einen Beitrag, dass Berlin auch in Zukunft noch einzigartig und vielfältig bleibt“, findet Schreiber. Unternehmen wie Ebay, Babbel oder die Malteser-Krankenhäuser haben das Angebot bereits in Anspruch genommen.

„Außerdem ist anders als bei vielen anderen Gutscheinsystemen der Wert nicht eingelöster Gutscheine nicht im Geschäftsmodell miteinkalkuliert. Sinn und Zweck ist es, dass die Gutscheine möglichst eingelöst werden“, sagt Schreiber. Wurden die Gutscheine nach drei Jahren nicht genutzt, kassiert Regional Hero das Geld nicht etwa komplett ein, sondern spendet die Hälfte an eine gemeinnützige lokale Organisation.

700 Geschäfte in Berlin machen mit

„Zusätzlich sorgen wir mit unserer Plattform für eine höhere Online-Sichtbarkeit für die teilnehmenden Geschäfte und ein besseres Internet-Ranking auf den relevanten Kanälen“, versichert Schreiber. Die Nachfrage nach der B-Card ist hoch. „Seit unserer Gründung vor neun Monaten haben wir über 700 Geschäfte, verteilt über ganz Berlin, auf unsere Plattform bekommen“, so Schreiber, „täglich haben wir zudem drei bis vier neue Anmeldungen.“ Eingeteilt sind die Läden dabei in die Bereiche Kosmetik und Erholung, Sport und Freizeit, Kunst und Kultur, Geschäfte und Ateliers sowie Essen und Trinken, aber auch soziale und gesellschaftliche Einrichtungen sind vertreten.

Einer der Läden ist das Dessousgeschäft „Superschlüpfer“ aus Friedrichshain. „Es ist eine gute Idee, über einen Verbund mehr Sichtbarkeit zu erlangen“, sagt Inhaberin Nina Tönnies, „und eine tolle Sache, wenn jemand sich für einen die Mühe macht, ein Netzwerk aufzubauen, Leute zusammenzubringen und so den lokalen Handel zu unterstützen.“ Sie merke, dass durch die B-Card vermehrt Kunden aus anderen Teilen der Stadt vorbeikommen. Auch Viktor Oldenburg von der indischen Restaurantkette Amrit lässt an allen vier Standorten des Unternehmens in Berlin die Zahlung per B-Card-App zu: „Man merkt schon einen Effekt in den Zahlen“, sagt er.

Umsonst ist diese Unterstützung, gerade beim Online-Ranking, nicht. Zwar gibt es keine Vertragsbindung oder monatlichen Zahlungen, wohl aber behält Regional Hero sechs Prozent Provision ein, sobald jemand mit der B-Card eine Transaktion abschließt.

Das Gutschein-Modell aus Wedding wurde bereits exportiert – unter anderem nach München mit der sogenannten Minga-Card. Perspektivisch wolle man noch in andere deutsche Ballungsräume und Metropolregionen gehen – und auch den europäischen Markt im Blick behalten. Frei nach dem Motto: Denke global, kaufe lokal.

BÖRSE

DATEN VON INFRONT FINANCIAL TECHNOLOGY GMBH

↑ DAX 15212,68
Veränderung zum Vortag +0,70%

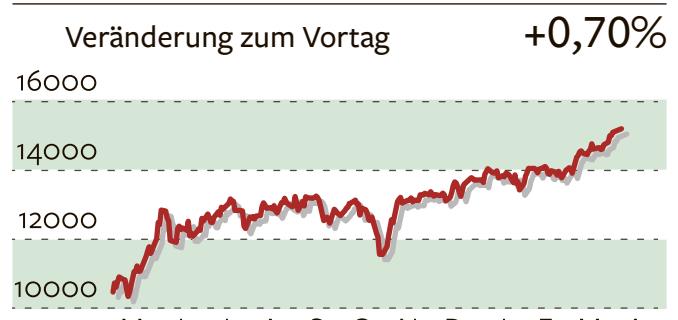

↑ MDAX 32465,47
Veränderung zum Vortag +0,54%

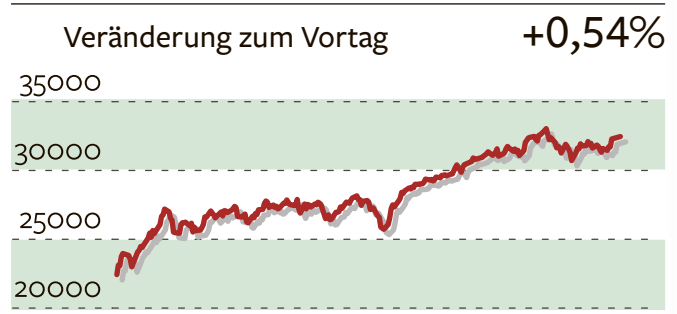

↑ TecDAX 3455,84
Veränderung zum Vortag +0,35%

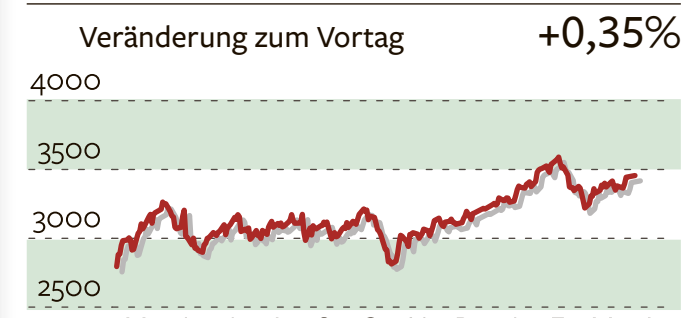

↑ SDAX 15836,49
Veränderung zum Vortag +0,64%

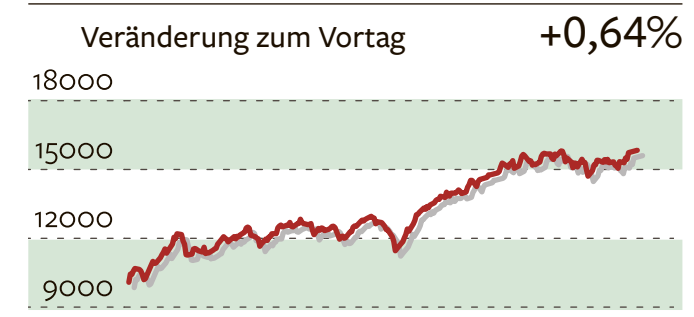

↑ Euro in Dollar 1,1812
Veränderung zum Vortag +0,56%

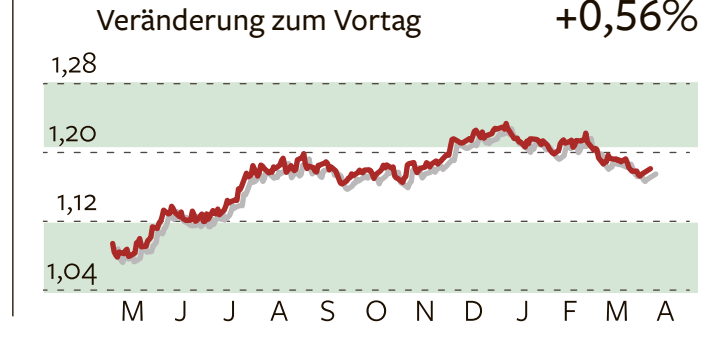

↑ Rohöl, Brent ($/Bar.) 62,65
Veränderung zum Vortag +0,56%

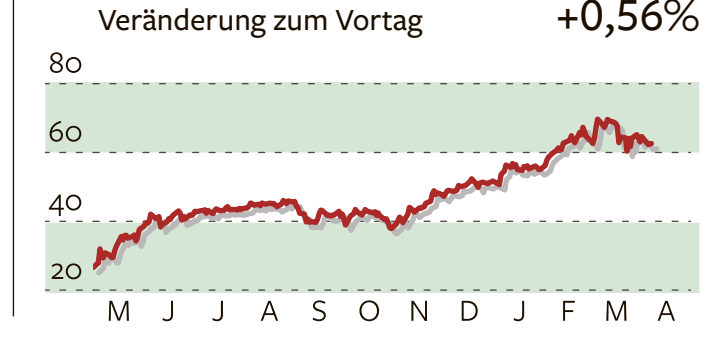

DAX eilt von Rekord zu Rekord

(Dow Jones) Auch die Osterpause hat die Rekordjagd am deutschen Aktienmarkt nicht stoppen können. Der DAX gewann am Dienstag 0,7 Prozent und schloss mit 15.213 Punkten so hoch wie nie zuvor. Im frühen Handel stellte der deutsche Leitindex mit knapp 15.312 Punkten auch neues Allzeithoch auf. „Wegen seines Schwerpunkts im Bereich konjunkturabhängiger Werte hat der DAX im internationalen Indexvergleich noch weiteres Aufholpotenzial“, sagte Carsten Mumm, Chefvolkswirt des Bankhauses Donner & Reuschel. Denn der globale Aufschwung werde sich auch 2022 fortsetzen. Im DAX stiegen VW um 2,2 Prozent. SAP gewannen 2 Prozent. Im Handel wurde auf Medien-Berichte verwiesen, laut denen die Google-Mutter Alphabet bei ihrer Finanz-Software vom US-Anbieter und SAP-Wettbewerber Oracle zu den Walldorfern wechseln werde.

DIE WICHTIGSTEN INDIZES IM ÜBERBLICK

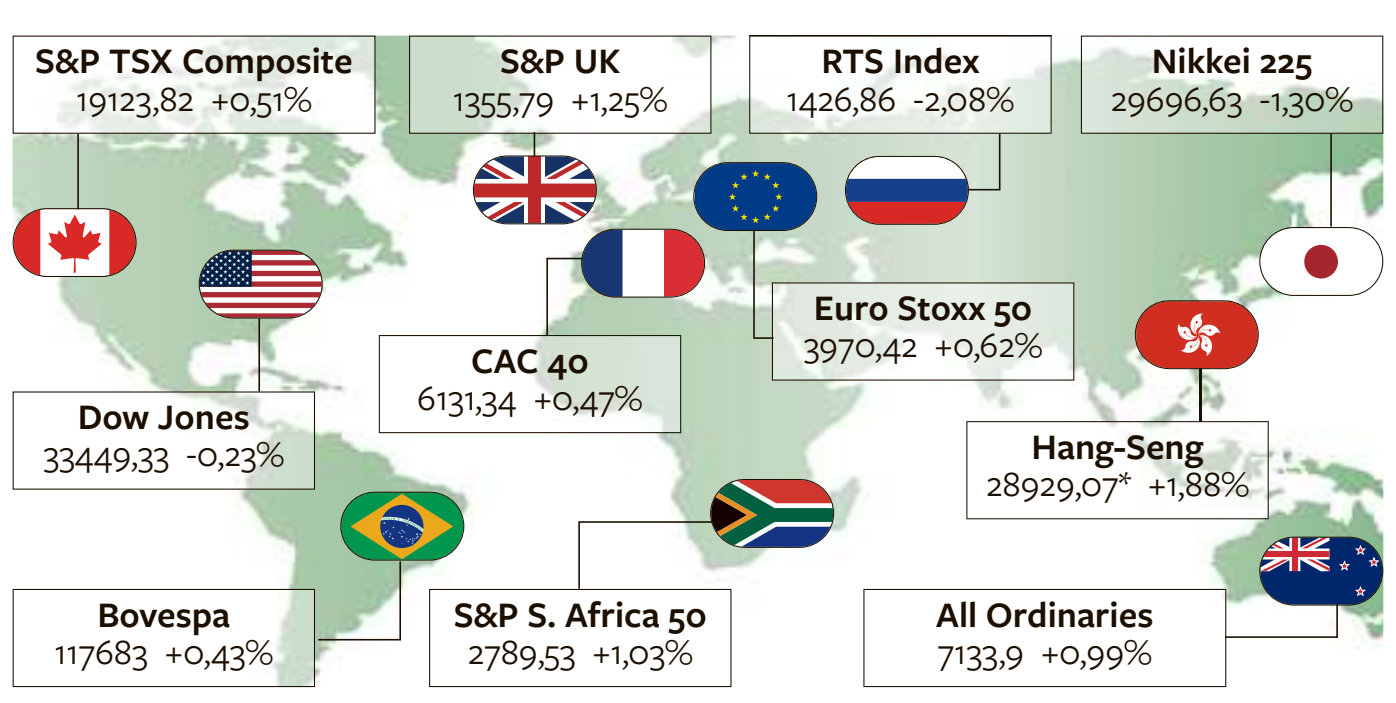

BERLINER AKTIEN

06.04.	Kurs Schluss	± % Vortag	52 Wochen Tief	52 Wochen Hoch
Acc. Real Est.	7,80	−0,64	7,60	10,8
Auto1 Group	46,50	−5,10	43,3	55,5
Bastfaserkontor	8900	0,00	5300	9500
Berl. Effekt.	86,00	0,00	24,2	128
Deag	3,18	−0,63	2,25	3,87
Dt. Grundst. Aukt.	18,10	2,84	10,2	18,1
Dt. Real Est.	13,80		7,50	15,5
Eckert&Ziegler	69,70	0,50	30,6	72,0
Epigenomics	2,25	−0,66	2,05	25,4
Fernheizw. Neukölln	45,60	2,24	43,0	51,5
First Sensor	40,20	−0,50	36,4	41,3
Francotyp-P.	3,12	1,63	2,65	3,69
GSW Immob.	97,00	0,00	80,0	109
Haemato konv.	33,30	2,46	17,7	37,0
HelloFresh	63,84	−1,57	25,2	77,9
HMS Bergbau	21,20	0,00	18,7	24,2
Hypoport	444,00	−3,65	267	612
IVU Traffic	18,34	0,00	11,9	19,9
MagForce	4,35	−0,68	2,16	5,56
Maternus-Klin.	4,00	−0,50	1,33	4,50
MBB	130,00	−1,22	52,0	145
MyHammer Hold.	22,00	0,92	12,1	28,2
PSI NA	27,60	1,47	17,0	36,1
Quirin Privatbk.	2,88	6,67	1,33	3,10
Tele Columb.	3,15	−0,16	1,98	3,95
TLG Immob.	25,50	2,41	14,7	26,1
Tradegate	125,00	−4,94	32,0	180
Wild Bunch	3,26	2,52	0,87	3,26
YOC	9,10	−1,09	2,46	9,60
Zalando	86,80	1,52	37,7	103
Zoo Berlin m.Aq.	8600	0,00	7950	9500
Zoo Berlin o.Aq.	8050	0,63	7500	8800

DEUTSCHE AKTIEN

06.04.	Kurs Schluss	± % Vortag	52 Wochen Tief	52 Wochen Hoch
1&1 Drillisch	24,14	0,00	17,1	27,0
11 88 0 Sol.	1,47	0,68	1,15	1,64
Aareal Bank	25,04	0,72	13,3	25,5
ad pepper	6,32	0,32	2,48	6,75
AdCapital	1,53	1,32	1,21	1,75
adesso	118,20	4,97	42,4	127
Adler Modem.	0,26	18,2	0,18	3,50
ADVA Optical	10,30	1,98	5,09	10,4
Ahlers	1,42	0,00	1,22	1,98
Airbus	100,48	0,10	48,2	104
Aixtron	19,63	−0,46	8,25	20,4
ALBA	69,50	0,72	57,0	74,0
Alstria Off.	14,22	0,99	10,5	15,2
Amadeus Fire	129,40	4,19	72,5	137
Aroundtown	6,36	1,66	3,86	6,41
Artnet	11,70	−2,50	2,68	12,0
Aurubis	71,84	2,37	41,4	74,6
Baader Bank	7,78	2,37	1,18	10,9
Bauer	12,22	3,38	8,34	13,8
BayWa vNA	37,90	2,16	25,3	38,0
BB Biotech	74,45	−1,72	52,6	86,4
Bechtle	164,50	0,95	124	191
Beiersdorf	89,16	−1,26	81,9	104
Berentzen	5,82	1,04	5,04	6,34
Bertrandt	48,90	7,00	29,1	54,5
Bijou Brigitte	24,20	−1,22	19,4	33,9
Bilfinger	31,86	2,97	13,2	32,5
Biotest Vz.	29,80	−1,00	19,6	31,2
BMW Vz.	69,45	1,39	38,0	70,4
Bor. Dortmund	5,30	−3,28	4,20	6,94
Brenntag NA	73,80	0,24	35,4	74,5
Cancom	50,10	3,04	33,0	59,1
Carl Zeiss Med.	131,65	0,50	80,7	141
Ceconomy St.	5,15	1,98	1,86	5,97
Ceconomy Vz.	5,25	0,96	2,34	6,15
centrotherm	2,95	2,43	2,00	3,30
CeWe Stift.	122,00	1,50	81,0	124
Co.don	0,98	−2,00	0,70	1,74
Commerzbank	5,23	−0,29	2,81	5,96
CompuGroup	72,25	−1,03	61,5	85,4
CropEnergies	11,90	−0,83	6,81	16,4
CTS Eventim	52,66	1,15	31,4	59,2
Delticom	8,78	2,81	2,11	9,42
Deutz	6,55	2,99	3,08	6,64
Dialog Semic.	64,72	0,06	25,7	68,0
DIC Asset	15,28	1,26	9,22	16,8
DMG Mori	42,20	0,12	39,8	42,4
Drägerw. Vz.	70,45	4,68	60,7	89,1
Drägerwerk St.	63,90	−0,47	50,6	73,2
Dt. Beteilig.	40,20	3,34	26,1	40,2
Dt. EuroShop	18,84	5,84	9,35	19,5
Dt. Telekom	16,57	−3,94	12,1	17,4
Dürr	37,02	3,12	16,7	37,5
ElringKl. NA	12,98	1,64	4,29	17,4
Encavis	16,55	−0,66	9,81	25,6
EnviTec Biogas	24,80	1,64	13,5	28,1
Euromicron	0,02	0,00	0,00	0,06
Evonik	30,70	1,02	20,0	31,0
Evotec	31,58	−0,09	21,3	43,0
Fielmann	68,50	0,15	55,3	72,4
Fraport	54,26	2,45	30,3	56,9
freenet NA	20,55	0,29	13,6	20,7
Frosta	82,20	2,24	60,2	85,8
Fuchs P. Vz.	41,54	0,29	31,8	49,7
Funkwerk	22,00	0,00	12,8	26,2
GEA Group	35,60	1,34	19,6	35,8
Gerresheimer	86,80	1,28	61,7	104
Gesco	23,90	0,84	11,0	24,1
Grammer	25,50	−0,78	13,4	26,2
Grand City	21,90	1,39	18,3	22,8
Grenke NA	35,41	3,36	24,0	81,1
H+R	6,32	2,27	3,73	6,34
Hamb. Hafen	18,93	−0,73	12,2	22,3
Hamborner Reit	9,07	−0,14	7,58	9,41
Hann. Rück.NA	156,00	−0,22	121	167
Hawesko	45,90	−0,22	28,5	47,0
Healthineers	46,91	1,25	35,5	50,0
Heidelb. Druck.	1,30	1,09	0,48	1,54
Hella	48,90	1,37	28,5	55,9
Henkel	85,60	1,48	65,5	87,4
Highlight	4,00	1,52	3,20	4,12
Hochtief	77,60	1,04	60,8	90,6
HolidayCheck	2,23	2,76	0,98	2,57
Homag	47,00	2,17	33,9	49,0
Hornbach H.	85,25	3,21	40,4	101
Hornbach-Bau.	36,70	1,24	15,8	46,0
Hugo Boss NA	34,36	1,51	19,4	36,9
Indus Hold.	35,90	1,27	24,4	37,8
Infineon NA	36,42	−0,49	14,7	37,3
Inst. Real	23,75	−0,42	13,8	25,3
Intershop Comm.	4,28	−1,61	1,83	5,00
Jenoptik	26,46	1,77	16,5	30,2
Jungheinrich	41,10	0,34	14,0	42,1
K+S NA	8,65	1,67	4,98	10,4
Kion Group	84,86	−0,49	40,6	86,8
Klöckner & Co.	10,87	1,12	3,22	11,0
Knorr-Bremse	107,30	−2,19	77,2	117
Koenig & Bauer	25,35	1,20	16,4	27,3
Krones	71,20	−0,14	48,0	78,1
KSB Vz.	308,00	2,33	175	312
KUKA	47,50	13,4	32,3	47,7
KWS Saat	76,00	3,12	46,0	76,6
Lanxess	64,56	0,72	39,0	67,4
LEG Immob.	114,50	0,53	97,9	129
Leoni NA	10,63	0,57	4,40	15,0
Lewag	17,00	−0,58	10,6	18,9
Logwin	165,00	0,61	113	165
LPKF Laser	24,96	−0,64	15,3	33,4
Lufthansa vNA	11,21	2,24	6,85	13,0
MAN St.	55,40	0,73	38,5	55,4
MAN Vz.	52,50	2,94	38,2	53,5
Manz	57,90	8,22	13,0	58,5
Mediclin	4,36	3,81	3,60	4,90
Medion	15,30	−0,65	13,6	17,4
Metro St.	9,17	0,99	7,25	10,7
Metro Vz.	10,70	0,00	7,96	12,9
MLP	7,06	0,57	4,50	7,25
MorphoSys	74,82	−0,98	71,6	125
MPC Münchm.	2,50	−0,79	0,99	2,94
Mühlbauer	41,00	0,00	35,2	41,6
MVV Energie NA	27,40	0,74	24,8	28,0
Nemetschek	56,64	0,25	49,9	74,4
Nordex	26,34	−6,53	6,80	29,2
Norma Group	41,64	0,05	18,1	44,0
Odeon Film	1,12	−0,88	0,70	1,28
Osram Licht	53,65	0,85	32,9	53,7
Patrizia	22,30	0,90	18,8	26,8
PEH Wertp.	24,00	0,00	14,8	24,0
Petro Welt	2,44	1,67	1,59	3,20
Pfeiffer Vac.	156,00	−0,26	136	193
PNE	7,58	−1,30	4,24	9,00
Porsche Vz.	96,48	2,92	39,5	96,7
ProS.Sat.1	17,78	0,42	7,10	18,6
Puma	86,78	2,19	52,1	93,4
q.beyond	2,01	1,57	1,09	2,24
Qiagen	42,14	0,31	36,0	47,0
Rational	679,00	−1,54	399	888
Rheinmetall	89,24	−0,34	56,4	93,8
Rhön-Klinikum	15,74	−0,63	14,6	18,6
RTL Group	51,40	1,68	26,9	52,0
S&T	22,58	0,53	15,1	25,7
Salzgitter	26,84	0,30	8,54	27,4
SAP	108,90	1,99	89,9	143
Sartorius Vz.	434,90	1,52	214	502
Scout24	66,50	0,76	55,0	79,8
SGL Carbon	6,35	1,44	2,45	7,52
Shop Apotheke	186,40	−0,27	60,4	249
Siltronic NA	136,55	0,77	69,0	147
Singulus	5,20	2,77	2,91	7,90
Sixt St.	116,70	3,55	53,8	120
SMA Solar	53,05	0,09	24,4	71,8
Software	36,86	1,54	26,8	44,5
Stratec	114,60	−1,21	76,2	145
Ströer	71,30	1,49	51,3	82,5
Südzucker	14,25	−0,21	11,3	17,7
Surteco Grp.	25,70	0,78	19,3	27,3
Süss M. Tec	28,15	0,90	6,60	28,8
Symrise	104,40	−0,33	87,0	121
TAG Imm.	25,13	1,45	18,2	28,1
Takkt	13,94	7,07	7,13	13,9
Talanx	36,62	1,16	24,7	37,3
TeamViewer	37,17	−1,06	32,6	54,9
Telefónica Dt.	2,51	0,76	2,10	2,91
thyssenkrupp	11,79	3,33	3,82	12,0
TUI NA	4,62	1,94	1,72	5,45
Uniper	31,33	0,48	22,4	32,2
Utd. Internet NA	34,55	1,11	28,2	43,9
Varta	124,75	−1,15	63,4	181
Verbio	39,36	2,18	7,99	43,5
Viller.&Boch Vz.	15,75	−0,32	10,8	16,5
Vossloh	43,10	1,17	30,0	45,6
VW St.	312,00	1,36	125	365
Wacker	20,62	−1,53	10,5	21,0
Wacker Chemie	124,75	1,01	46,5	132
Wirecard	0,42	5,25	0,30	141
Zeal Netw.	42,60	−2,96	24,0	45,5
zooplus	255,80	1,83	99,3	258

DIE 30 DAX WERTE

* = auch im Euro Stoxx 50

06.04.2021	Kurs Schluss	± in % z. Vortag	Tief	12 Monate Vergleich	Hoch	MK. Mrd. €	Div. in €	Div. Rend.	KGV 2021
Adidas NA *	276,00	1,94	189		307	55,31	-		35,61
Allianz vNA *	218,35	0,53	140		221	90,02	9,60	4,40	10,92
BASF NA *	72,24	1,67	41,1		72,8	66,35	3,30	4,57	20,64
Bayer NA *	53,78	1,03	39,9		73,6	52,83	2,80	5,21	14,94
BMW St. *	89,60	1,05	45,3		90,7	53,99	2,50	2,79	10,80
Continental	114,74	0,60	67,4		131	22,95	3,00	2,61	15,30
Covestro	58,26	1,68	27,9		63,2	11,26	1,20	2,06	14,04
Daimler NA *	75,48	0,19	26,3		76,9	80,75	1,35	1,79	9,44
Deliv. Hero	113,35	−1,22	58,5		145	28,23	-		
Dt. Bank NA	10,34	0,70	5,45		11,3	21,37	-		51,70
Dt. Börse NA *	143,95	0,49	125		170	27,35	2,90	2,01	22,85
Dt. Post NA *	47,16	1,37	24,9		47,4	58,43	1,15	2,44	16,26
Dt. Telekom *	16,57	−3,94	12,1		17,4	78,90	0,60	3,62	22,09
Dt. Wohnen	40,83	0,44	34,3		47,0	14,69	0,90	2,20	24,75
E.ON NA	9,84	−1,17	8,27		10,8	25,98	0,46	4,68	14,05
Fres. M.C.St.	63,00	0,35	55,2		80,0	18,45	1,20	1,90	16,80
Fresenius	38,48	1,79	31,0		46,5	17,40	0,84	2,18	11,66
Heidelb.Cem.	77,02	0,16	38,0		79,0	15,28	0,60	0,78	11,00
Henkel Vz.	95,88	0,71	75,0		97,9	17,08	1,85	1,93	22,30
Infineon NA *	36,42	−0,49	14,7		37,3	47,56	0,22	0,60	42,85
Linde PLC *	240,40	1,24	160		242	126,30	3,35	1,39	31,42
Merck	146,25	0,48	94,1		150	18,90	1,30	0,89	27,59
MTU Aero	204,30	−1,45	108		221	10,90	0,04	0,02	37,15
Münch. R. vNA *	263,15	−0,44	173		269	36,87	9,80	3,72	12,93
RWE St.	33,89	−1,17	23,1		38,7	22,92	0,80	2,36	18,83
SAP *	108,90	1,99	89,9		143	133,78	1,58	1,45	27,23
Siemens Energy	30,04	−3,41	18,4		34,5	21,83	-		600,80
Siemens NA *	141,24	0,31	72,6		142	120,05	3,50	2,48	21,73
Vonovia NA *	57,06	0,71	43,1		62,7	32,29	1,57	2,75	11,89
VW Vz. *	246,55	2,24	111		252	50,84	4,86	1,97	10,08

GEWINNER

Veränd. € und % z.Vortag aus dem HDax, 06.04.

1.	**Drägerwerk Vz.**	+3,15	4,68
2.	thyssenkrupp	+0,38	3,33
3.	Dürr	+1,12	3,12
4.	Cancom	+1,48	3,04
5.	Porsche Vz.	+2,74	2,92
6.	Fraport	+1,30	2,45

VERLIERER

1.	**Nordex**	−1,84	−6,53
2.	Deutsche Telekom NA	−0,68	−3,94
3.	Siemens Energy	−1,06	−3,41
4.	Knorr-Bremse	−2,40	−2,19
5.	HelloFresh	−1,02	−1,57
6.	Rational	−10,60	−1,54

↑ Euro Stoxx 50 3970,42
Veränderung zum Vortag +0,62%

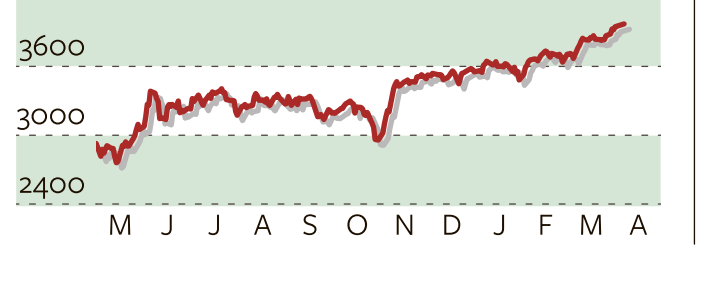

↓ Dow Jones 33449,33
Veränderung zum Vortag -0,23%

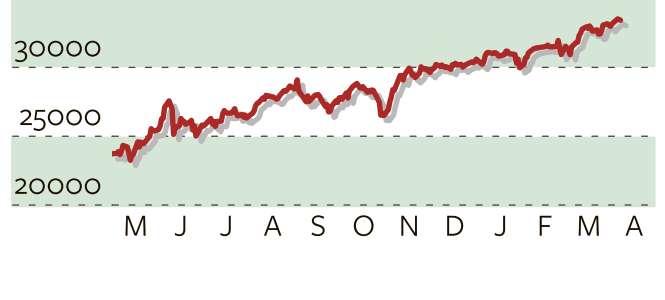

EURO STOXX 50

ohne deutsche Titel

06.04.2021	Kurs Schluss	± in % z. Vortag	Tief	12 Monate Vergleich	Hoch	MK. Mrd. €	Div. in €	Div. Rend.	KGV 2021
AB Inbev[2]	54,13	0,80	35,3		59,4	91,66	0,50	0,92	18,35
Adyen	1988	0,50	753		2220	60,32	-		139,97
Ahold Delh.[2]	24,03	0,88	21,5		27,3	26,44	0,50	3,75	12,99
Air Liquide	140,46	0,72	111		144	66,54	2,70	1,96	25,54
Amadeus IT[2]	60,78	−0,26	35,4		64,4	27,38	0,56	1,93	243,12
ASML Hold.[2]	529,10	−1,23	252		547	221,96	1,20	0,52	50,39
AXA	23,27	1,28	13,4		23,4	56,27	0,73	6,15	8,62
Bco Santander[2]	2,96	2,62	1,45		3,10	49,11	0,10	6,31	8,44
BNP	52,15	0,21	24,8		53,7	65,18	3,03	2,13	9,84
CRH[2]	39,70	−1,56	23,8		41,0	31,22	-	0,47	17,64
Danone	58,86	1,54	46,4		65,6	40,42	2,10	3,30	20,65
Enel[2]	8,57	1,21	5,74		9,00	87,09	0,18	4,18	15,57
Engie[2]	12,15	0,33	8,99		13,9	29,58	0,75	4,36	12,15
Eni[2]	10,45	−1,23	5,86		10,6	37,67	0,12	3,45	16,07
Essilor-Lu.	138,12	−0,35	104		142	60,64	1,15	0,78	37,33
Flutter Ent.[2]	184,20	0,38	82,2		200	32,25	0,75	1,24	63,52
Iberdrola	11,32	3,14	8,30		12,7	72,65	0,03	0,24	18,87
Inditex	28,66	2,47	21,0		30,2	89,32	0,35	1,22	26,05
ING Groep[2]	10,54	1,13	4,52		10,7	41,11	0,12	3,42	
Intesa Sanp.	2,32	0,13	1,33		2,35	45,05	0,20	1,54	11,59
Kering[2]	600,90	1,66	410		630	75,12	2,50	1,33	27,31
Kone Corp.	69,68	0,43	51,4		75,7	31,58	2,25	3,23	33,18
L'Oréal	330,90	2,15	232		332	185,26	3,90	1,18	42,15
LVMH[2]	580,10	1,95	325		585	292,81	2,00	1,03	37,92
Pernod Ricard[2]	166,35	4,00	126		166	43,56	1,48	1,60	25,59
Philips	49,21	0,12	36,0		49,5	44,83	0,85	1,73	32,37
Prosus[2]	98,66	−0,71	62,1		110	160,29	0,11		23,77
Safran[2]	119,70	−0,13	67,5		126	51,14	1,82	0,36	37,41
Sanofi S.A.	84,51	0,54	74,8		95,6	106,40	3,17	3,79	17,98
Schneider El.	132,74	1,90	76,0		133	75,27	2,55	1,96	27,65
Total[4]	38,90	−0,99	24,7		42,1	102,29	0,66	6,79	12,97
Vinci[2]	89,48	−0,64	64,9		92,3	52,93	1,25	2,28	20,11
Vivendi	28,16	1,04	18,8		32,1	33,40	0,60	2,13	23,47

AUSLANDSAKTIEN

06.04.	Kurs Schluss	± % Vortag	52 Wochen Tief	52 Wochen Hoch
3M	164,75	1,01	122	168
ABB NA	29,25	1,60	16,4	29,5
Abbott Lab	102,70	0,83	74,7	107
Adobe	415,45	0,59	284	454
AIG	39,61	1,56	20,6	40,4
Air France-KLM	5,23	2,07	2,64	6,63
Airbus	100,62	0,62	48,5	103
Alphabet A	1870	3,83	1086	1881
Altria Group	43,69	0,74	30,9	44,7
Amazon	2724	2,16	1840	2993
AMD	69,00	0,39	43,4	81,4
Amer.Express	123,45	2,62	70,6	128
Amgen	212,55	0,54	181	233
Apple Inc.	106,44	2,11	59,5	120
AstraZeneca	83,63	−0,97	78,0	117
AT&T	26,12	1,20	22,4	29,6
B.A.T.	33,00	0,92	27,1	37,0
Bank of NY	40,31	0,20	28,4	40,7
Barclays	2,20	1,48	0,98	2,23
BHP Group	25,00	1,83	13,8	28,0
Biogen	231,50	−3,02	189	321
Bk. of America	33,40	−0,31	18,8	33,9
Boeing	215,95	0,49	107	232
Bombardier B	0,66	−1,08	0,18	0,70
BP PLC	3,53	1,85	2,11	4,26
Br.-Myers Sq.	53,16	−0,69	48,3	59,7
BT Group	1,75	−4,90	1,08	1,84
Canon	19,26	1,16	12,9	19,9
Carlsberg „B“	132,20	1,11	105	136
Caterpillar	197,15	0,64	95,0	202
Chevron	87,50	−1,62	56,0	94,5
Cisco	43,72	−0,77	30,1	44,9
Citigroup	61,51	−0,13	34,8	63,6
Coca-Cola	45,11	0,45	38,7	46,2
Colgate-P.	67,66	2,21	61,7	73,0
Comcast A	45,77	−1,58	32,1	48,9
Cr. Suisse NA	10,12	−0,39	7,15	13,5
CVS Caremark	64,14	0,94	47,4	65,0
Diageo	36,00	1,88	27,0	36,0
Disney Co.	159,84	0,21	91,0	172
DuPont Nem.	65,60	−0,33	32,1	70,8
eBay	52,98	−0,58	28,8	54,2
Eli Lilly	156,45	−0,64	111	182
Equinor ASA	16,85	2,74	10,5	17,5
Exxon Mobil	48,27	−0,60	26,7	52,3
Facebook	258,75	2,37	155	262
FedEx Corp.	239,70	−1,40	96,0	251
Ford	10,86	6,11	4,30	11,3
Fujitsu	125,00	2,42	84,1	135
Gazprom	4,89	−2,84	3,23	5,45
Gen. Electr.	11,36	1,38	5,03	12,1
General Motors	51,70	5,65	18,6	51,9
Gilead Sc.	55,90	−1,20	46,2	85,0
GlaxoSmith.	15,24	−0,52	13,9	20,0
Goldman S.	273,50	−1,58	154	299
Goodyear	14,87	0,10	5,35	15,8
H & M	19,52	5,52	11,2	22,2
Heineken	90,46	2,35	71,4	93,6
Honda	24,57	−1,60	19,0	26,7
Honeywell	184,85	0,60	111	187
HP Inc.	27,43	1,26	12,7	27,4
HSBC Hold.	4,96	−0,30	3,09	5,28
IBM	113,20	0,49	90,3	120
Imp.Brands	18,02	1,81	13,4	20,0
Intel	55,20	1,60	37,1	58,5
Johns.&Joh.	138,46	0,10	116	145
JP Morgan	128,50	−0,86	76,1	135
Julius Bär NA	61,74	0,00	32,0	62,5
Kraft Heinz Co	34,39	1,87	24,2	35,1
Mazda Motor	6,71	−1,73	4,47	7,71
McDonald's	195,20	1,69	156	198
Merck & Co.	64,66	−1,43	59,8	78,6
Microsoft	209,65	2,04	150	211
Morgan Stanley	66,12	0,24	33,0	71,5
NatWest	2,32	1,13	1,01	2,32
Nestlé NA	106,28	0,72	95,0	113
Nike	116,34	2,59	76,9	123
Nissan Motor	4,32	−6,75	2,83	5,20
Nokia	3,42	−0,31	2,72	6,10
Norsk Hydro	5,33	−3,16	1,82	5,78
Novartis	81,38	0,28	70,4	89,3
Oracle	62,71	3,23	44,6	62,8
Pepsi	121,00	−0,02	106	130
Pfizer	30,51	−1,07	27,4	36,4
Philip Morris	75,14	0,62	59,5	77,5
Proct.&Gamb.	115,42	0,59	100	125
QUALCOMM Inc.	116,36	0,64	65,7	139
Raytheon	65,73	0,15	44,8	67,6
Renault	38,70	2,12	15,8	41,4
Rio Tinto	66,80	1,83	40,3	76,7
Roche Hld.GS	305,30	−0,03	291	358
Rolls-Royce Gr.	1,34	3,03	0,65	2,72
Roy. D. Shell A	16,62	−1,51	9,88	18,8
Samsung GDR	1446	2,41	753	1514
SEB.S.A.	151,90	−0,07	93,0	152
Softbank	76,42	3,78	34,3	82,7
Sony	93,05	3,39	55,5	100,0
St. Gobain	50,93	0,79	23,1	51,9
Stellantis	15,33	1,46	3,96	15,5
Strabag	31,50	2,61	22,8	32,2
Swiss Re NA	93,34	−0,17	58,5	95,0
Target Corp.	174,55	3,87	90,5	175
Texas Instr.	164,00	0,51	97,3	167
Toyota Mot.	64,99	−0,76	50,0	67,0
Twitter	56,60	0,69	23,2	65,9
U.S. Bancorp	47,48	0,23	27,1	47,5
UBS Group	15,09	1,38	8,72	15,2
UPS	145,55	−0,31	83,2	151
Verizon	49,71	0,37	44,5	55,5
Vodafone	1,60	1,33	1,12	1,64
Volvo B	20,78	2,47	10,7	23,8
Walmart	118,78	2,72	102	130
Wells Fargo	33,54	0,77	17,8	34,8
WFD Uni.-R.	69,20	−1,28	29,5	76,3
Zurich Ins. Gr.	406,20	−0,12	271	411

INVESTMENTFONDS

Rücknahmepreise	06.04.	Vortag
Aberd. A.M. Degi Europa	0,60	0,60
Aberd. A.M. DEGI Internat.	2,55	2,55
AGI All Stratfds Ba A	92,18	91,19
AGI Biotechnologie A	205,76	204,77
AGI Concentra A	142,37	141,04
AGI Eur Renten AE	62,79	62,82
AGI F Alz EurpValA	127,52	126,81
AGI Fondak A	212,16	210,36
AGI Interglobal A	440,14	432,63
AGI Lux AGIF Asia P AE	36,86	36,80
AGI Lux Eurold Equt Grwt A	274,97	272,41
AGI Lux RCM Eur Equity Gr	374,06	369,46
AGI Rentenfonds A	88,19	88,19
AGI Verm. Europa A	48,45	48,16
AGI Wachstum Eurol A	153,84	152,42
AGI Wachstum Europa A	167,90	166,11
Amundi Gl Ecology ESG A€*	371,46	369,46
Commerz hausInvest	42,78	42,77
Deka AriDeka CF	75,84	75,16
Deka Berol.Ca.Premium	81,92	81,68
Deka BerolinaRent	40,44	40,33
Deka Fonds CF	123,40	121,99
Deka Immo b Europa	46,78	46,77
Deka Lingohr-Systemat	119,66	118,69
Deka Multirent-Invest	33,71	33,68
Deka Multizins-INVEST	28,65	28,72
Deka Verm. PrivatDepot 1 B	27,73	27,71
Deka Verm. PrivatDepot 2 B	30,04	30,04
Deka Verm. PrivatDepot 3 B	33,37	33,40
Deka Verm. PrivatDepot 4 B	35,47	35,51
Deka Weltzins-Invest P	22,60	22,69
DWS Akt.Strat.D	509,65	501,25
DWS Biotech	249,34	248,37
DWS ESG Investa	204,76	201,61
DWS Eurorenta	57,15	57,18
DWS Eurovesta	159,13	157,61
DWS Glb.SM Cap	95,12	94,09
DWS Heal. C TypO	313,27	314,79
DWS Inter-Renta LD	13,44	13,43
DWS S.A Deut.Inv.I MltCrLDH	99,92	99,84
DWS Telemedia O ND	219,14	214,46
DWS Vermbf.I LD	221,15	217,48
Fidelity In European Growth	16,49	16,73
Fidelity In Germany Fund	65,18	66,01
Helaba Weberb Prem 100*	56,05	55,62
Helaba Weberb Prem 50*	53,82	53,58
JPM Eur SC Adi*	94,17	94,17
MEAG EuroBalance*	59,26	58,85
MEAG EuroKapital*	50,20	49,81
MEAG Nachhaltigkeit A*	125,76	124,83
MEAG ProInvest*	208,12	206,22
Nordea Europ Stars Eq BP	134,57	133,26
ODDO BHF EURO ShTm Bd FT DR*	99,75	99,68
ODDO BHF O.BHF FRA EFF*	233,17	230,91
Union Lux UniExtra EuroSt.50*	90,70	90,21
Union UniEuroAktien*	81,64	81,02
Union UniEuroRenta*	66,16	66,07
Union UniGlobal*	303,59	300,43
Union UniRenta*	19,42	19,40
Universal BW-Renta-Univ.*	30,34	30,28

INTERNAT. RENDITEN

10-j. Staatsanl.	06.04.	± %	26.03.
Australien	1,725	4,23	1,655
Belgien	-0,004	90,0	-0,040
Dänemark	-0,013	75,5	-0,053
Deutschland	-0,318	9,40	-0,351
Frankreich	-0,069	35,5	-0,107
Griechenland	0,840	−1,75	0,855
Großbritannien	0,795	6,00	0,750
Irland	0,038	642,9	-0,007
Italien	0,692	14,0	0,607
Japan	0,106	40,5	0,076
Kanada	1,496	2,43	1,461
Neuseeland	1,785	8,97	1,638
Niederlande	-0,263	9,62	-0,291
Norwegen	1,509	1,96	1,480
Österreich	-0,093	27,3	-0,128
Portugal	0,240	41,2	0,170
Russland	7,180	2,35	7,015
Schweden	0,364	3,70	0,351
Schweiz	-0,309	8,31	-0,337
Spanien	0,342	20,0	0,285
Südafrika	9,460	−0,26	9,485
USA	1,666	0,56	1,657

DT. STAATSANLEIHEN

Name 06.04.	Coupon in %	Laufzeit	Kurs	Rend. in %
Bund v. 11/21	3,250	04.07.21	100,93	-0,626
Bund v. 11/21	2,250	04.09.21	101,19	-0,658
Bund v. 11/22	2,000	04.01.22	102,03	-0,733
Bund v. 12/22	1,750	04.07.22	103,06	-0,699
Bund v. 12/22	1,500	04.09.22	103,15	-0,722
Bund v. 13/23	1,500	15.02.23	104,17	-0,723
Bund v. 13/23	1,500	15.05.23	104,72	-0,716
Bund v. 13/23	2,000	15.08.23	106,53	-0,737
Bund v. 94/24	6,250	04.01.24	119,47	-0,751
Bund v. 14/24	1,750	15.02.24	107,22	-0,742
Bund v. 14/24	1,500	15.05.24	107,04	-0,726
Bund v. 14/24	1,000	15.08.24	105,92	-0,729
Bund v. 15/25	0,500	15.02.25	104,78	-0,712
Bund v. 15/25	1,000	15.08.25	107,54	-0,689
Bund v. 16/26	0,500	15.02.26	105,81	-0,662
S. 173 16/21	0,000	09.04.21	100,00	1,080
S. 174 16/21	0,000	08.10.21	100,32	-0,640
S. 175 17/22	0,000	08.04.22	100,68	-0,674
S. 176 17/22	0,000	07.10.22	101,05	-0,693
S. 177 18/23	0,000	14.04.23	101,48	-0,720
S. 178 18/23	0,000	13.10.23	101,88	-0,738
S. 179 19/24	0,000	05.04.24	102,23	-0,731
S. 180 19/24	0,000	18.10.24	102,56	-0,709

SORTEN & DEVISEN

06.04. Sorten aus Sicht der Bank für 1 €	Ank.	Verk.	EZB Kurs
Austr. Dollar	1,47	1,64	1,5482
Dänische Kr.	7,10	7,86	7,4379
Brit. Pfund	0,82	0,91	0,8536
Hongk. Dollar	8,57	10,40	9,1860
Japan. Yen	124,08	138,29	130,27
Kanad. Dollar	1,41	1,58	1,4840
Kroat. Kuna	7,10	8,25	7,5700
Norw. Kr.	9,59	10,70	10,0768
Poln. Zloty	4,30	4,96	4,5914
Schwed. Kr.	9,78	10,86	10,2610
Schweizer Fr.	1,06	1,17	1,1070
Singapur Dollar	1,49	1,71	1,5840
Südafrik. Rand	16,09	19,77	17,1399
Thail. Baht	34,68	40,89	37,0540
Tschech. Kr.	24,63	28,27	26,0510
Türk. Lira	8,94	10,44	9,6281
Ungar. Forint	337,15	398,37	360,31
USA Dollar	1,13	1,25	1,1812

DIE BESTEN WERTGESICHERTEN FONDS IM VERGLEICH

Titel	ISIN	Preis 06.04.	Performance in % 3 J.	Performance in % 5 J.	Lfd.Kosten %
Deka Deka:EuCapPro 90 I	LU0395920530	129,05 EUR	13,9	15,7	0,70
Deka Deka EuropaGarant	LU0508319497	187,68 EUR	9,02	15,8	1,97
Deka Deka: CapProtect 1	LU0395919367	145,04 EUR	7,10	8,10	0,70
Deka Deka EurProSt 90III	LU0656616918	121,57 EUR	6,09	1,11	0,71
Deka Deka: EuroPro 90 II	LU0395920373	110,06 EUR	5,65	2,84	0,71
Deka LU€Prot Strat 90 IV	LU0312925810	113,36 EUR	5,44	−0,70	0,71
Deka EuroProtStrat 90 I	LU0395919797	106,87 EUR	4,17	9,61	0,71

Alle dargestellten Investmentfonds sind Teilnehmer am Funds Service, sortiert nach **3-Jahresperformance**, berechnet nach BVI Methode. Laufende Kosten % = Anteil der Verwaltungskosten eines Fonds, hoher Prozentsatz = hoher Kostenanteil. Erscheinungstäglich wechselnde Kategorien: Aktien-, Renten-, Geldmarkt-, Misch-, Immobilien- und wertgesicherte Fonds. Keine Anlageberatung und -empfehlung.

METALLE / MÜNZEN

Edelmetalle / Rohstoff	06.04.2021
Rohöl, Brent $/Bar.	62,65
Gold, €/Feinunze	1469,17
Silber, €/Feinunze	21,20
Umicore Gold, €/1kg	46320,00
Umicore Silber, €/1kg	671,60
Kupfer Del-Notiz, €/100kg	769,11
Aluminium hg ($/t)	2247,00
Blei ($/t)	1947,50
Kupfer Grade A ($/t)	8984,50
Nickel ($/t)	16520,00

Barren und Münzen (€)	Ank.	Verk.
Krügerrand (1 oz)	1445,50	1557,00
Gold (10 g)	463,50	507,00
Gold (20 g)	928,00	999,50
Gold (50 g)	2322,00	2457,00
Gold (100 g)	4639,00	4903,50
Gold (1 kg)	46424,00	48419,00

ZINSEN

Deutsche Leitzinsen 06.04.	in %
Euribor 3 Monate	-0,538
Bund-Future	171,71
Umlaufrendite	-0,35
Basiszinssatz (nach § 247 BGB)	-0,88
Spitzenrefinanzierung	0,25
Einlagefazilität	-0,50
Guthabenzinsen, www.fmh.de	
Festgeld, 5000 €, 1 Monat	0,085
Festgeld, 5000 €, 3 Monate	0,0817
Festgeld, 5000 €, 6 Monate	0,1093
Festgeld, 5000 €, 1 Jahr	0,1341
Kreditzinsen, www.fmh.de	
Private Dispo-Kredite	9,2529
Hypothekenzinsen (eff.) 5 Jahre	0,80
Hypothekenzinsen (eff.) 10 Jahre	0,81
Ratenkredit, 5000 €, 3 Jahre	3,6049
Ratenkredit, 5000 €, 5 Jahre	3,7518

ERLÄUTERUNGEN: Kurse sind in Euro, Schweiz in CHF, soweit nicht anders vermerkt. **Vz.** = Vorzugsaktien ohne Stimmrecht, **St.** = Stammaktien, **NA** = Namensaktien, **vNA** = vinkulierte Namensaktien, **HDAX** = DAX, MDAX und TECDAX. Die Kurse der deutschen Indizes basieren auf dem Börsenplatz Xetra, ansonsten Frankfurt Parketthandel oder Zürich, soweit verfügbar. Dividenden und Historien sind um Kapitalmaßnahmen bereinigt. **Dividendenzahlungen:** jährlich, 2) halbjährlich, 4) quartalsweise. Die ausgewiesenen Dividenden sind die letzt gezahlten Dividenden in Euro. Die **Dividendenrendite** bezieht sich auf letzt bezahlte Jahresdividende. **KGV** = Das Kurs- Gewinn-Verhältnis, je höher das KGV, desto teurer ist die Aktie bezogen auf den Jahresgewinn. **Barren/Münzen** = Degussa Goldhandel (Endkundenpreise), **Zinsen** = EZB, FMH-Finanzberatung www.fmh.de, * = letzt genannter Kurs, kann Tage oder Wochen zurückliegen. **Nikkei-Index** = © Nihon Keizai Shimbun. Alle Angaben ohne Gewähr. Quelle Infront

Dieses Dokument ist lizenziert für caroloura@web.de.
Alle Rechte vorbehalten. © Berliner Morgenpost. Download vom 08.04.2021 13:04 von www.genios.de.